



# Inicio Basico para seguimiento publico

## 1º Buscar y Descargar App Team Track Android

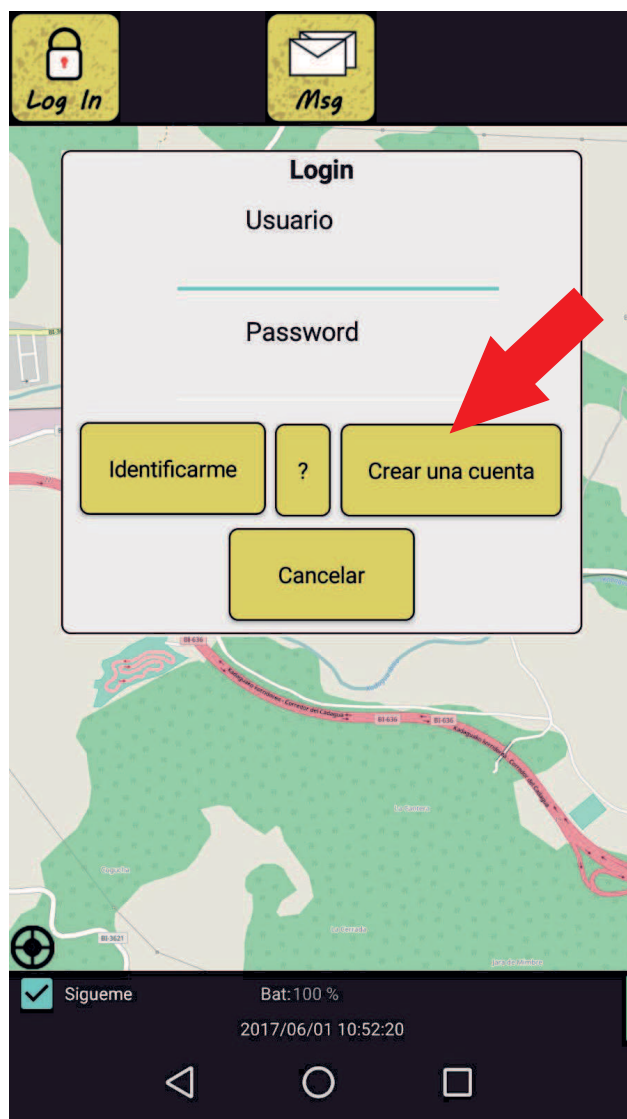
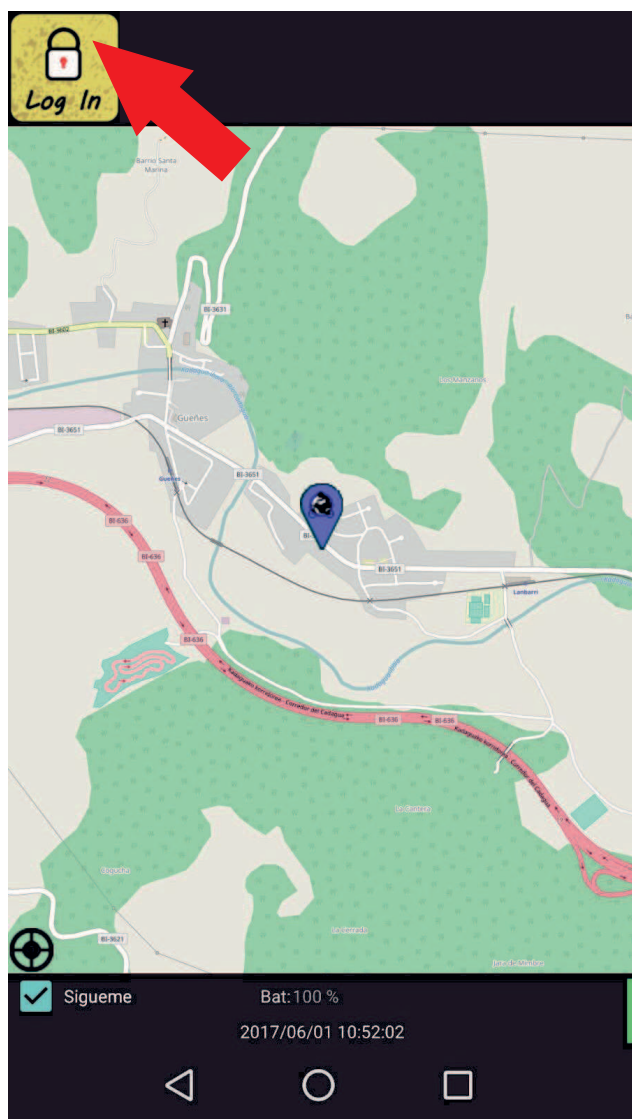
<https://play.google.com/store/apps/details?id=teamTrack.app>

## iPhone

<https://itunes.apple.com/us/app/id1216666726>

## 2º Registrarse

**Clic en “Login” y luego en “Crear Cuenta”**





# Inicio Basico para seguimiento publico

**Elige un nombre de usuario, rellena tus datos y haz clic en “Crear mi cuenta”. Luego haz clic en “Log in” de nuevo e introduce tu usuario y password.**

Log In

Msg

**Crear una cuenta**

Nombre de Usuario

Comprobar disponibilidad

Email

Repetir email

Telefono

+34

Password

Repetir password

Crear mi cuenta

Cancelar

✓ Sigueme Bat:100 % 2017/06/01 10:52:24

Log In

Msg

**Login**

Usuario

Password

Identificarme ? Crear una cuenta

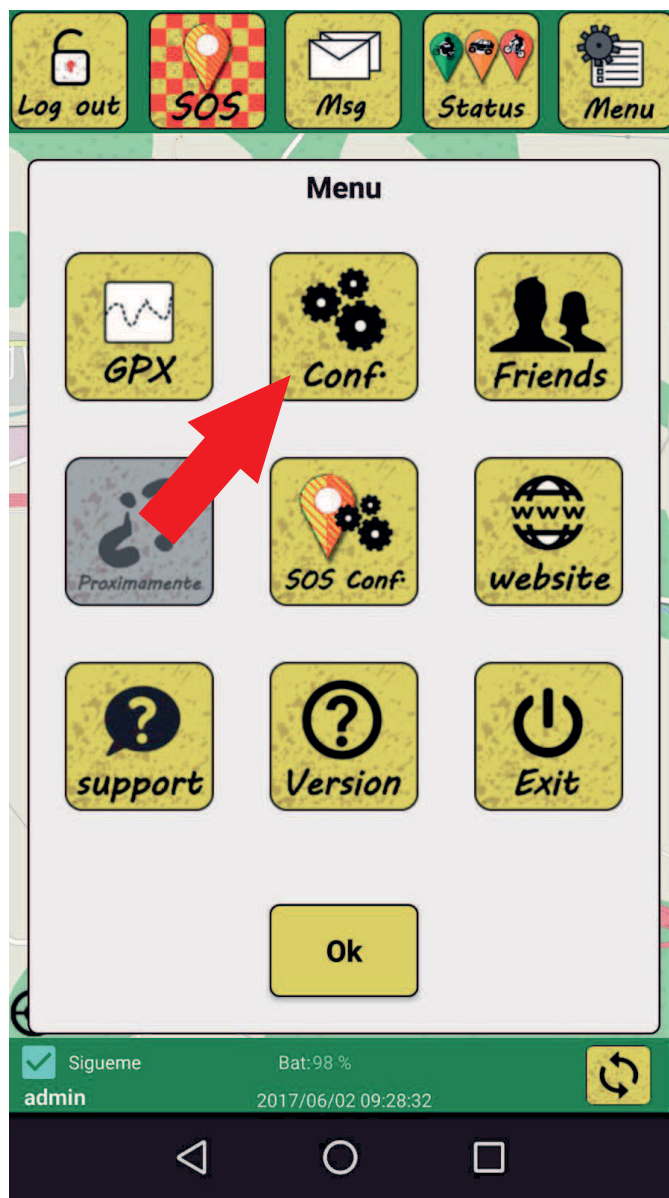
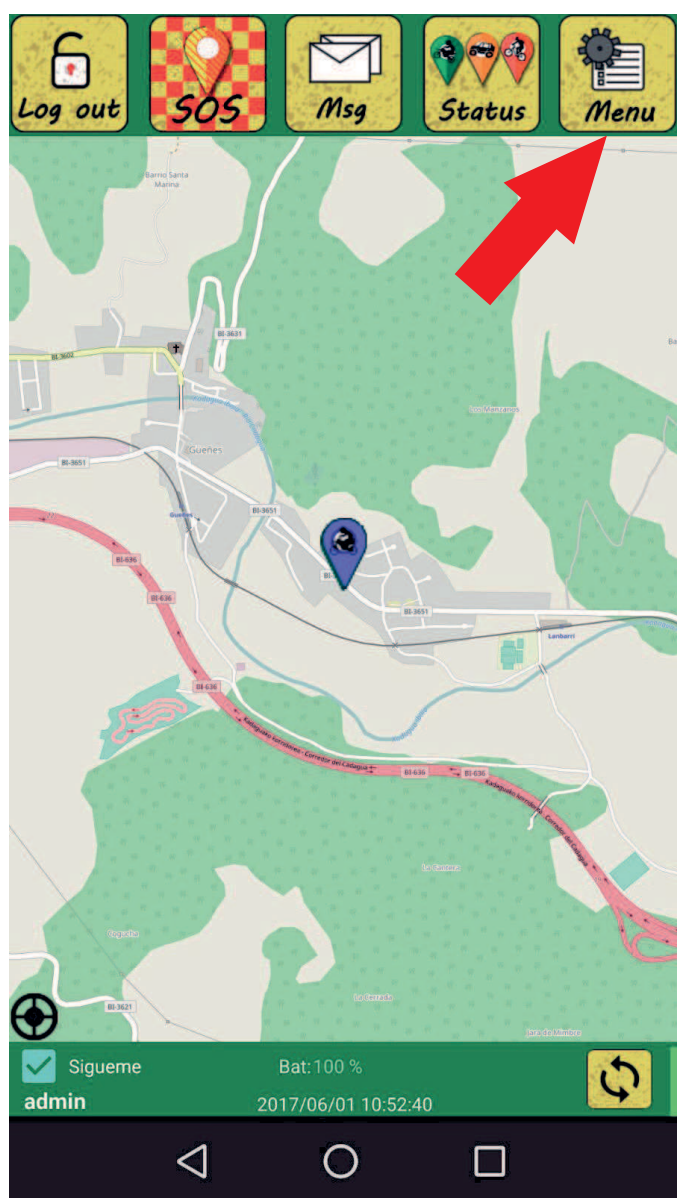
Cancelar

✓ Sigueme Bat:100 % 2017/06/01 10:52:20



# Inicio Basico para seguimiento publico

**3° Activa tu enlace publico**  
**Ve a “Menu”, luego a “Conf”**







# Inicio Basico para seguimiento publico

**Activa la opcion “Mostrar mi ubicacion publicamente”.**

**Para que cualquiera puede seguirte enviales el link que aparece en el “Enlace publico”.**

**Tu ubicacion y se mostrará en 5 minutos.**

**Si no quieres esperar los 5 minutos haz clic sobre el icono **





# Inicio Basico para seguimiento publico

**El enlace tiene esta estructura:**

**[https://www.teamtrackonline.com/gestion/pbl.php?user=\(tu nombre de usuario\)](https://www.teamtrackonline.com/gestion/pbl.php?user=(tu nombre de usuario))**

**Tus amigos te verán así en la web:**

**Viendo tus ultimas 50 ubicaciones, tus coordenadas y el color y mensaje de tu estado.**

Team Track - Ubicacion publica  
Ultima actualizacion 2017-05-25 14:16:48 - Mis coordenadas: '38.43563327' '22.21858977' - Mi estado: Aqui estoy

